

L A V E R D A D N O S L I B E R A



MANUAL DE GENERACIÓN DE CONCEPTO DE PREINSCRIPCIÓN DE POSGRADO - 2024 - I

COMISIÓN DE ADMISIÓN

2024

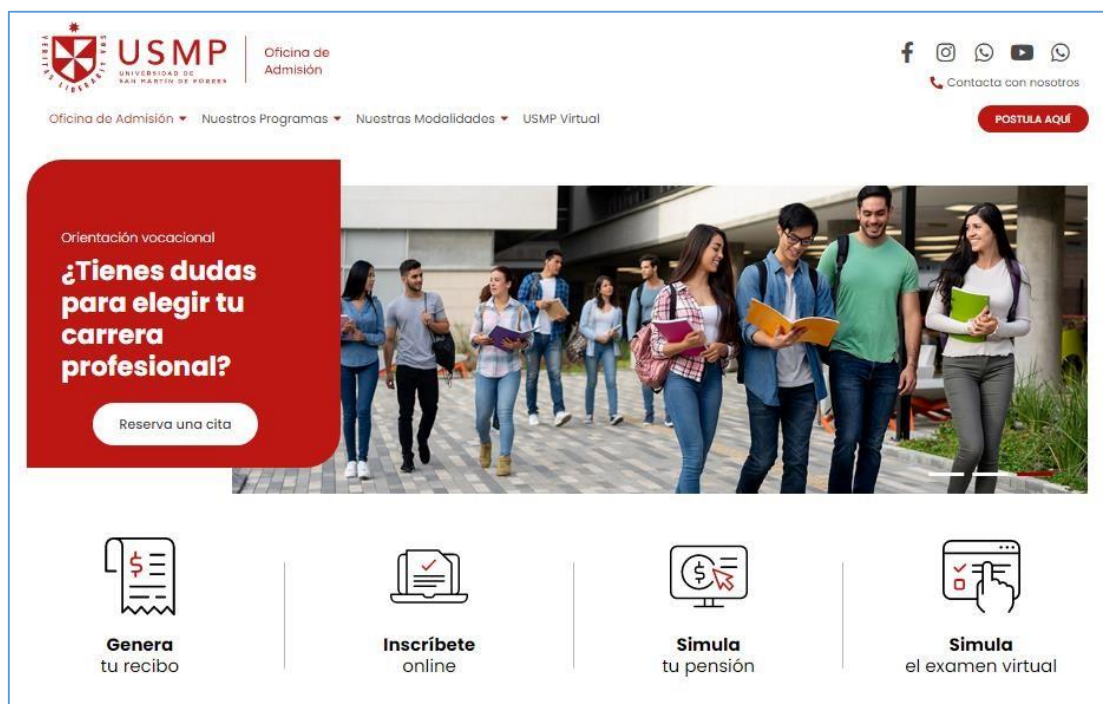
Contenido

1.	Acceso a la Aplicación Web	3
2.	Generación de Recibo	4
3.	Inicio de Sesión a la Aplicación Web	6
4.	Inicio de Pre-Inscripción	7
5.	Impresión de la Hoja de Pre-Inscripción	11

1. Acceso a la Aplicación Web

Para poder acceder a la aplicación de Inscripción, existen dos formas (cualquiera sea la elegida es válida):

Opción 1: Ingresar por medio de la página web de la Oficina de Admisión,
<http://admision.usmp.edu.pe/>

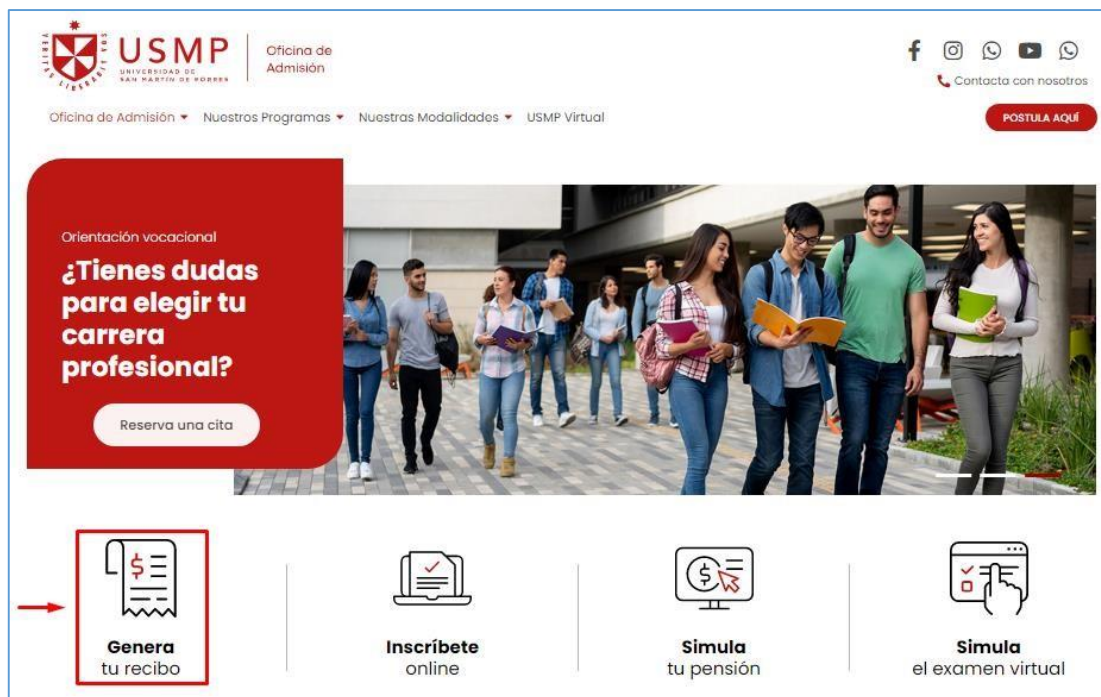


Opción 2: Ingresar directo por el URL o enlace siguiente:
<https://preinscripcion.usmp.edu.pe/Preinscripcion/Acceso.aspx>

NOTA: Se sugiere utilizar el Navegador Google Chrome.

2. Generación de Recibo

Dar click en el botón **“Genera tu recibo”** de la Página Web de la Oficina de Admisión.



En la opción **“Genera tu Recibo”** se presenta las siguientes partes:

En Datos del Postulante: Ingresar los datos personales del postulante como número de documento, apellido paterno, apellido materno, nombres, teléfono y correo). Luego, dar click en el botón **“Buscar”**. Si aparece datos del postulante en una casilla, **seleccionar la fila y continuar**. Caso contrario **continuar**.

En Datos de Recibo: Seleccionar Sede LIM), Grupo POSTGRADO, Semestre 2024-I, Modalidad CONCURSO ORDINARIO DE ADMISIÓN. y Escuela el Programa de Posgrado del ICED al que está postulando. Luego dar click en el botón **“Generar Recibo”**.

Datos de Recibo

Pregrado Ciclo Cero **Postgrado** Virtual Centro de Idiomas EPU's / Instituciones

Sede: LIMA

Grupo: POSTGRADO

Semestre: 2024-I

Modalidad: CONCURSO ORDINARIO DE ADM

Escuela: ICED - DOCTORADO EN EDUCACIÓN

Se descargará un archivo en formato PDF, donde se visualizará el recibo generado con los datos del postulante. El recibo deberá contar con todos los datos como numero de recibo, código de cliente, nombres completos, concepto y monto.

Si saliera un monto como cero, estos casos se deberán reportar al correo de informática (informatica-admision@usmp.pe)

USMP
UNIVERSIDAD DE SAN MARTÍN DE PORRÉS

UNIVERSIDAD DE SAN MARTIN DE PORRES
R.U.C. 20138149022
AV. CIRCUNVAL.CL.GF. LOS INCAS NRO 154 LIMA – LIMA – SANTIAGO DE SURCO

Facultad: ---
Escuela: ---
Programa: ---

RECIBO
001000195619
CÓDIGO CLIENTE
PRUB007
LEGUIA ALEGRIA JUAN PRUEBA

Fecha: 01/06/2023 INTERBANK
Hora: 10:50:33 CREDITO:
Fecha Ven: 20/07/2023 CONTINENTAL:
BIF:
SCOTIABANK:

Semestre	Concepto/Descripción	Monto
20232	INSCRIPCION POST GRADO	350.00
	TOTAL	S/. 350.00

Cancelar recibo en BanBif, BBVA, BCP, Interbank o Scotia, la disponibilidad de servicio dependerá del Banco de su elección, en caso un banco no esté disponible usar otro banco.

Admisión no procede si usted no ha cancelado el recibo

3. Inicio de Sesión a la Aplicación Web

En la opción “Inscripción en Línea”, ingresar el Número de Recibo y el N° de DNI (documento). Luego dar click en el botón “Inicio de Sesión”.



Número de Recibo: Es el número que aparece en el recibo por concepto de inscripción y debe coincidir con el que aparece impreso en voucher pagado.

N° de DNI / D.I.: Es el número de DNI, el Número de Pasaporte o Carné de Extranjería que se ha registrado al generar el recibo.

Si los datos son correctos, el Sistema mostrará las opciones de Grado, Modalidad, Instituto y Programa. Usted deberá elegir las opciones a la cual postula. Luego dar click en el botón “Iniciar Inscripción en Línea”.

Notas: Los grados, modalidades, especialidades que aparecen en la lista serán de acuerdo con el cuadro de vacantes enviados por el personal de Posgrado.



4. Inicio de Inscripción en Línea

En **“Autorización”**, se elige la opción Si y luego dar click en el botón **“Siguiente”**.




The screenshot shows the USMP (Universidad de San Martín de Porres) admission portal. The header includes the USMP logo and 'Oficina de Admisión'. A navigation bar contains 'Genera tu Recibo', 'Inscripción en Línea', and 'Simulador de Escalas'. Below this, a sub-navigation bar highlights 'Autorización', with 'Encuesta' and 'Datos Personales' also visible. The main content area displays a consent form: 'Autorizo a la USMP el tratamiento de mis datos personales, de acuerdo con la Política de Privacidad de la USMP (de conformidad con la Ley N° 29733 - Ley de Protección de Datos Personales)'. There are two radio buttons: 'Si' (selected) and 'No'. A red arrow points to a 'Siguiente' button.

En **“Encuesta”**, se elige la opción por la cual se ha enterado el postulante del proceso de admisión de la sección de posgrado y luego dar click en el botón **“Siguiente”**.



The screenshot shows the USMP admission portal at the 'Encuesta' step. The header and navigation bars are identical to the previous step. The main content area displays a survey question: '¿Por qué medio se enteró usted del Proceso de Admisión?'. There are six radio button options: 'TELEVISIÓN', 'DIARIOS O REVISTAS', 'EMISORA RADIAL', 'PAGINA WEB USMP', 'AMIGOS O PARIENTES' (selected), 'FACEBOOK', and 'OTROS'. A red arrow points to a 'Siguiente' button.

En “**Datos Personales**”, ingresar todos los datos como campos obligatorios y dar click en el botón “**Finalizar Preinscripción e Imprimir**”


USMP
 UNIVERSIDAD DE
 SAN MARTÍN DE PORRES

Oficina de
Admisión

Genera tu Recibo
Inscripción en Línea
Simulador de Escalas

Autorización
Encuesta
Datos Personales

DATOS DEL POSTULANTE

*Apellido Paterno:
☐ NO tiene Apellido Paterno

*Apellido Materno:
☐ NO tiene Apellido Materno

*Nombres:

*Sexo: ☐ FEMENINO ☒ MASCULINO

*Fecha de Nacimiento:
(dd/mm/aaaa)

UBICACIÓN GEOGRÁFICA DE NACIMIENTO:

*Departamento:

*Provincia:

*Distrito:


*Situación Laboral: ☐ NO TRABAJA ☒ TRABAJA

*Tipo de Documento:

*Número del Documento:

*Dirección del Domicilio:

UBICACIÓN GEOGRÁFICA DEL DOMICILIO:


USMP
 UNIVERSIDAD DE
 SAN MARTÍN DE PORRES

Oficina de
Admisión

Genera tu Recibo
Inscripción en Línea
Simulador de Escalas

Autorización
Encuesta
Datos Personales

*Número del Documento:

*Dirección del Domicilio:

UBICACIÓN GEOGRÁFICA DEL DOMICILIO:

*Departamento:

*Provincia:

*Distrito:

NÚMEROS DE CONTACTO

Teléfono del Domicilio:

En caso provenga de provincia
añade el código respectivo.
Ejm. 043-324047

*Celular:

*Correo Electrónico:

*¿EL ALUMNO PADECE DE ALGUNA DISCAPACIDAD?
☐ Si ☒ No

Registro CONADIS

Si la respuesta es afirmativa,
especificar el tipo de acuerdo al
cuadro de opciones

*Idioma materno:

*País de origen:

*Estado Civil:

Finalizar Preinscripción e Imprimir

Si los datos están correctos dar click en el botón **“Guardar”**.

Si los datos no están correctos o prefiere modificar alguno de ellos dar click en el botón **“Cancelar”**, el cual le permitirá regresar a las opciones anteriores.

The screenshot displays the USMP (Universidad de San Martín de Porres) admission system interface. At the top, the USMP logo and 'Oficina de Admisión' are visible. Below this is a navigation bar with buttons: 'Genera tu Recibo', 'Inscripción en Línea', and 'Simulador de Escalas'. The main content area shows a form for 'Datos Personales' with fields for 'Número del Documento' (12345678), 'Dirección del Domicilio' (JR. RISSO 271), and 'UBICACIÓN GEOGRÁFICA DEL DOMICILIO' (Departamento: LIMA, Provincia: LIMA, Distrito: LINCE). A 'Teléfono del Domicilio' field is also present. A confirmation dialog box is overlaid on the form, stating: 'Sus datos serán registrados en el sistema y no podrán ser modificados una vez que finalice con la Pre-Inscripción. ¿Desea guardar su PREINSCRIPCION?'. The dialog features two buttons: 'GUARDAR' (highlighted with a red box and an arrow) and 'CANCELAR'.

Nota:

- Se recomienda revisar los datos porque una vez finalizada la preinscripción no se permitirán cambios posteriores.
- Se descargará un PDF denominado **“Hoja de Preinscripción”** la cual se podrá guardar e imprimir.

La “**Hoja de Preinscripción**” generada se deberá adjuntar en el expediente del formulario de inscripción del ICED - USMP:

EJEMPLO DE HOJA DE PREINSCRIPCIÓN:

HOJA DE PREINSCRIPCION

IMPORTANTE: Adjunte este formato de Pre-Inscripción impreso en la carpeta del postulante. Los datos registrados en este módulo son inmodificables y de estricta responsabilidad del postulante. No se admiten cambios posteriores.

DATOS DE LA POSTULACION	
Número de Recibo:	001000195619
Especialidad:	DOCTORADO EN EDUCACIÓN
Modalidad:	CONCURSO ORDINARIO DE ADMISIÓN
Sede:	LIMA
Semestre:	2024 - I
DATOS PERSONALES	
Apellido Paterno:	LEGUIA
Apellido Materno:	ALEGRIA
Nombres:	JUAN PRUEBA
Fecha Nacimiento:	25/07/1982
Ubigeo de Nacimiento:	LIMA / LIMA / LA MOLINA
Estado Civil:	SOLTERO
Situación Laboral:	TRABAJA
Tipo de Documento:	DNI
Numero de Documento:	12345678
Dirección de Domicilio:	JR. RISSO 271
Departamento:	LIMA
Provincia:	LIMA
Distrito:	LINCE
Teléfono de Domicilio:	
Teléfono Celular:	985527754
Correo Electrónico:	jleguia@gmail.com
Idioma:	ESPAÑOL
País de Origen:	PERU

5. Impresión de la Hoja de Preinscripción

Si por alguna razón olvidó guardar el PDF para la impresión, deberá volver al inicio e ingresar nuevamente el Número de Recibo y N° DNI, dar click en el botón **“Inicio de Sesión”** y aparecerá un mensaje “Usted ya realizó la preinscripción. No puede realizar cambios. Puede imprimir su Preinscripción aquí”.

Al dar click en “aquí”, descargará nuevamente el archivo PDF.



The screenshot displays the USMP (Universidad de San Martín de Porres) Online Registration interface. At the top, the USMP logo and 'Oficina de Admisión' are visible. A navigation bar includes 'Genera tu Recibo', 'Inscripción en Línea', and 'Simulador de Escalas'. The main heading is 'INSCRIPCIÓN EN LÍNEA'. Below it, a message states: 'Para iniciar la Inscripción en Línea debes generar tu recibo y cancelarlo en cualquier agencia de INTERBANK, BCP, SCOTIABANK, BBVA o BANBIF'. A form contains the 'Número del Recibo Generado:' field with the value '001000195619' and the 'N° de DNI / D.I.:' field. A red-bordered box contains the message: 'Usted ya realizó la preinscripción. No puede realizar cambios. Puede imprimir su Preinscripción [aquí](#)'. Below this box is a red 'Inicio de Sesión' button.